




QUICKGUIDE easyVEREIN

Mitgliederbereich



Dieser Guide zeigt die Anwendungsmöglichkeiten des internen Mitgliederbereiches von **easyVerein®** beim Schweriner Tennis-Club und wird kontinuierlich erweitert werden.

1. Anmelden (Login)
2. Mein Profil
 - Arbeitsstunden
 - Nachweise



Anmelden (Login)

Wie komme ich zum Mitgliederbereich von easyVerein



Über die Menüleiste
unserer Homepage
Schweriner-Tennisclub.de
kann der
Mitgliederbereich von
easyVerein aufgerufen
werden!

Anmelden (Login)

Wie kann ich mich als Mitglied anmelden?

Jetzt mit deinen Zugangsdaten anmelden

E-Mail-Adresse oder Benutzername

Passwort

Zum Aufnahmeartrag » | Neues Passwort anfordern

Zum öffentlichen Kalender

Anmelden

Hier kannst Du Dich mit
Deiner e-Mail Adresse
oder Deinem
Benutzernamen
anmelden.

Solltest Du Dein Passwort
nicht oder nicht mehr
kennen, kannst Du hier
ein neues Passwort
anfordern.

Es wird Dir eine e-Mail mit dem
neuen Passwort gesendet. Bitte
nach dem Anmelden das
Passwort dann gleich auf ein
eigens gewähltes Passwort
ändern (siehe Seite 5).

Sollte auch Deine e-Mail oder
Benutzername nicht korrekt sein,
schreibe bitte eine entsprechende e-Mail
an unseren **Mitgliederservice**.



Mein Profil Mitgliederbereich Startseite

Forumübersicht: Schweriner Tennis-Club 1908 e.V.

☐ Ich möchte bei jedem neuen Thema informiert werden.

Foren	THEMEN	EINTRÄGE	LETZT
Schwarzes Brett - Suchen - Finden - Kommunizieren Das virtuelle Schwarze Brett für den Schweriner Tennis-Club 1908 e.V.	16	17	Von: Presse Wart 04.04.2023 12:27
Ideen Community Lasst uns zusammen Ideen sammeln und Lösungen entwickeln für unseren Verein. Macht mit!	3	5	Von: Falk-Christian Muhs 11.08.2023 12:24
Satzung, Spiel- und Platzordnung Ideen und Anregungen zu Anpassungen von Vereinsregelungen	3	6	Von: Falk-Christian Muhs 03.09.2023 19:45
EasyVerein-intern Alles zu unserem EasyVerein: Fragen, Anregungen, Wünsche und Bugs	2	4	Von: Falk-Christian Muhs 03.09.2023 17:07


Deutsch (Standard) Go Copyright © 2023 Schweriner Tennis-Club 1908 e.V.
Impressum | Datenschutz | IOS App | Android App


Nach der Anmeldung öffnet sich die Startseite des easyVerein Mitgliederbereiches

Im oberen Bereich befindet sich eine Menüleiste, über die Du leicht zu Deinem Profil gelangen kannst.



Mein Profil Profildaten





Mitgliedsnummer: 998

Bild hier her ziehen, oder klicken

[Mitgliederdaten als PDF herunterladen](#)

[Mitgliedschaftsbescheinigung herunterladen](#)

[Kontaktdaten](#) [Kontodaten](#) [Meine Ereignisse](#) [Arbeitsstunden](#) [Nachweise](#)

Zugangsdaten

E-Mail für den Login

E-Mail für den Login wiederholen

Neues Passwort

Neues Passwort wiederholen

[Speichern](#)

In Deinem Profil
kannst Du Deine
Anmeldedaten
verwalten und Dein
eigens gewähltes
Passwort hinterlegen.

Im untere Bereich kannst
Du Deine persönlichen
Daten einsehen bzw.
verwalten.



Mein Profil Arbeitsstunden

The screenshot displays the 'Mein Profil' page. At the top, there is a navigation bar with icons for a menu, forum, terms, files, and user data. The main content area features the club's logo and the membership number 'Mitgliedsnummer: 998'. Below this is a large dashed box with the text 'Bild hier her ziehen, oder klicken'. To the right, there is a 'Zugangsdaten' (Login Data) section with fields for 'E-Mail für den Login' (containing 'pressewart@schweriner-tennisclub.de'), 'E-Mail für den Login wiederholen', 'Neues Passwort', 'Neues Passwort wiederholen', and a 'Speichern' (Save) button. At the bottom, there are two buttons: 'Mitgliederdaten als PDF herunterladen' and 'Mitgliedschaftsbescheinigung herunterladen'. The bottom navigation bar includes tabs for 'Kontaktdaten', 'Kontodaten', 'Meine Ereignisse', and 'Arbeitsstunden', with 'Arbeitsstunden' being the active tab.

Auf dem Reiter
„Arbeitsstunden“ kannst
Du den Stand Deiner
geleisteten
Arbeitsstunden für das
aktuelle Beitragsjahr
einsehen.



Mein Profil Arbeitsstunden nachmelden

Kontaktdaten

Kontodaten

Meine Ereignisse

Arbeitsstunden

Nachweise

Anzahl Arbeitsstunden 2023 (Soll)
Pflichtstunden / Beitragsjahr (Soll)

3

Anzahl Arbeitsstunden (Ist)
Arbeitsstunden im aktuellen Beitragsjahr

10

Gebuchte Arbeitsstunden
geprüfte und gebuchte Stunden im aktuellen Beitragsjahr

13.03.2023 Vorstandssitzung 1,0h 27.03.2023 1.Vorstandssitzung 2023 3,0h
23.04.2023 2.Vorstandssitzung 2,0h 30.04.2023 Saisonöffnung 5,0h

Arbeitsstunden nachmelden:
Bitte angeben: Datum [tt.mm.jjjj], Tätigkeitsbeschreibung, Stundenanzahl [h]

23.03.2023 1.Pressewartkonferenz 3,0h
29.03.2023 2.Pressewartkonferenz 4,0h
12.04.2023 3.Pressewartkonferenz 2,0h
12.06.2023 3.Vorstandssitzung 2023 2,0h
24.08.2023 4.Vorstandssitzung 2023 2,0h


Speichern

Im oberen Bereich wird
der aktuell Stand Deiner
geleisteten
Arbeitsstunden angezeigt.

Im unteren Fenster
können Arbeitsstunden
nachgemeldet werden.
Bitte das Format der
Meldung einhalten.
Bei der Buchung werden
die Einträge in das obere
Fenster übertragen.



Mein Profil Nachweise



Mitgliedsnummer: 998

Bild hier her ziehen, oder klicken

Mitgliederdaten als PDF herunterladen

Mitgliedschaftsbescheinigung herunterladen

Kontaktdaten Kontodaten Meine Ereignisse Arbeitsstunden **Nachweise**

Zugangsdaten

E-Mail für den Login

E-Mail für den Login wiederholen

Neues Passwort

Neues Passwort wiederholen

Speichern

Hast Du Anspruch auf einen ermäßigten Mitgliedsbeitrag, kannst Du über den Reiter „Nachweise“ das entsprechende gültige Nachweisdokument hochladen.



Mein Profil Nachweise Belegart auswählen

Kontaktdaten Kontodaten Meine Ereignisse Arbeitsstunden **Nachweise**

Nachweis - Belegart
Bitte Belegart für einen ermäßigten Mitgliedsbeitrag auswählen!

Nachweis - Erstmitgliedschaft in einem anderem Tennisverein
Keine Auswahl
Nachweis - Erstmitgliedschaft in einem anderem Tennisverein
Schulbescheinigung
Ausbildungsnachweis
Immatrikulationsbescheinigung
Arbeitslosenbescheinigung
andere Bescheinigung

Kontaktdaten Kontodaten Meine Ereignisse Arbeitsstunden **Nachweise**

Nachweis - Belegart
Bitte Belegart für einen ermäßigten Mitgliedsbeitrag auswählen!

Nachweis - Date
Nachweisdokument für einen ermäßigten Mitgliedsbeitrag auswählen und hochladen!

Choose File Mitgliedschaftsbescheinigung_Presse_Wart.pdf

Herunterladen
☐ Löschen

Speichern

Zum hochladen eines aktuell gültigen Nachweisdokuments bitte zuerst die Belegart auswählen!

Im zweiten Schritt dann das hochzuladende Dokumentes auswählen und über den Button „Speichern“ das Hochladen starten.